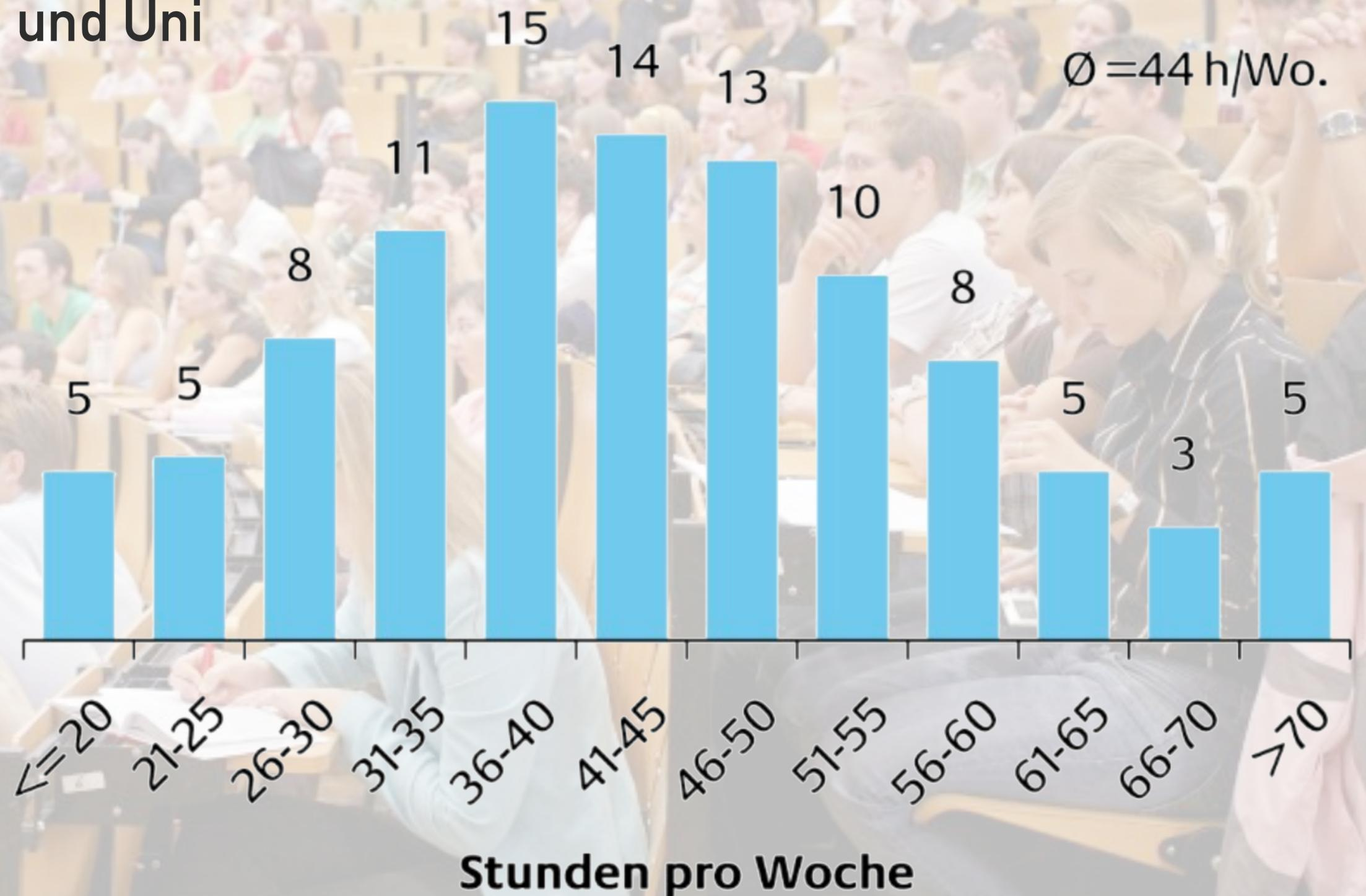


Sozialerhebung des deutschen Studentenwerks

Arbeitsstunden in Job und Uni



Studentische Arbeitslast

Durchschnittlich in das Studium investierte Zeit pro Woche, in Stunden*

Bologna-Vorgabe: **40 Stunden**

Kulturwissenschaften Hildesheim

27

Medien- u. Kommunikationswissenschaften Hamburg

26

Sozial- und Organisationspädagogik Hildesheim

24

Mechatronik Ilmenau

24


Erziehungswissenschaften Bachelor, Mainz

23

Erziehungswissenschaften Diplom, Mainz

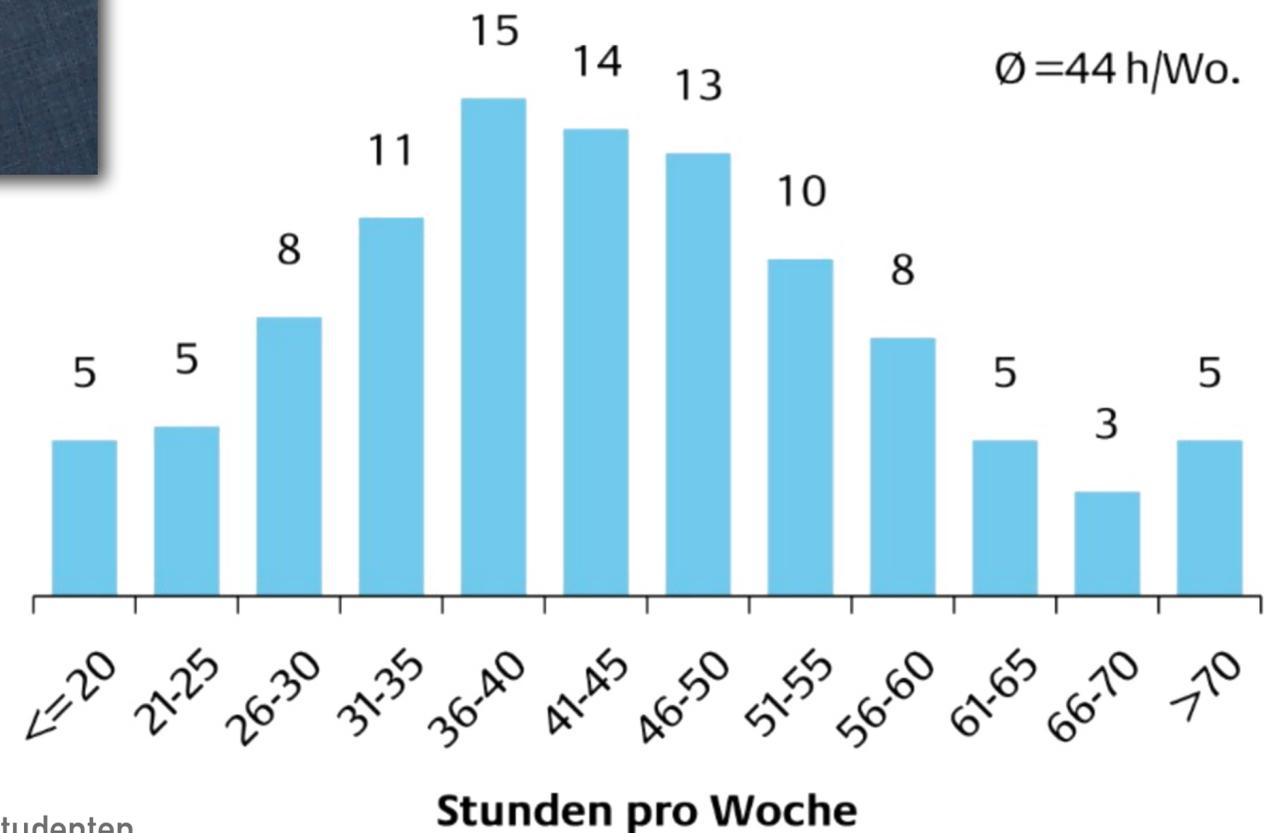
20

* Wintersemester 2009/10; Quelle: ZHW



Rolf Schulmeister

Sozialerhebung des deutschen Studentenwerks



<http://www.campus-tv.uni-mainz.de/wordpress/studie-wie-faul-sind-studenten>

WORKLOAD



Projekt ZEITLast, ZHW, Universität Hamburg, Dr. Christiane Metzger & Prof. Dr. Rolf Schulmeister

Video zum Thema: <http://www.podcampus.de/nodes/3778>



Bachelor- und Masterabsolventen in Wirtschaftsfächern

- ▶ Berufs- und Verdienstmöglichkeiten
- ▶ Was bringt ein Masterstudium?

Pro Bachelor

- ▶ Bachelor-Abschluss auch in deutschen Unternehmen inzwischen voll anerkannt
- ▶ Abschluss ist international vergleichbar
- ▶ Für Unternehmen sind Bachelor wesentlich günstiger im Einstiegsgehalt als Master-Absolventen
- ▶ Absolventen sind häufig sehr jung, familiär nicht gebunden und mobiler



- ▶ Nicht alle akademischen Berufsfelder stehen BA offen
 - Positionen, die eine höhere Qualifikation verlangen, werden eher mit Master- als mit Bachelorabsolventen besetzt.
 - Von Ingenieuren oder Naturwissenschaftlern wird häufig der Master erwartet.
 - Forschung & Entwicklung, Unternehmensführung: Fast ausschliesslich Diplom- und Masterabsolventen
 - Marketing, Vertrieb oder IT: Gern auch Bachelorabsolventen
 - **Forschungskompetenz**, Auslandserfahrung, **fachliche Spezialisierungen**, ergänzendes Wissen aus anderen Disziplinen sowie **Führungskompetenz** werden mit dem Master assoziiert.
- ▶ Bezahlung
 - Master Einstiegsgehalt i.d.R. deutlich höher, summiert sich im Laufe des Arbeitslebens
- ▶ Perspektiven
 - Master ist auch nach mehreren Jahren Berufserfahrung auf den Bachelor aufzusatteln
 - Masterstudium häufig parallel zur Berufstätigkeit absolvierbar
 - Unternehmen bieten oft auch Weiterbildungsförderung an
 - Master ist Voraussetzung für eine Promotion bzw. eine forschungsorientierte Tätigkeit



Gehälter im Öffentlichen Dienst (TVL-Ost, ab 1/2017)

▶ Bachelor:

- Gehobener Dienst
- abhängiges Arbeiten
- E9..E10..E12

▶ Master:

- Höherer Dienst
- eigenständiges Arbeiten
- E13..E14

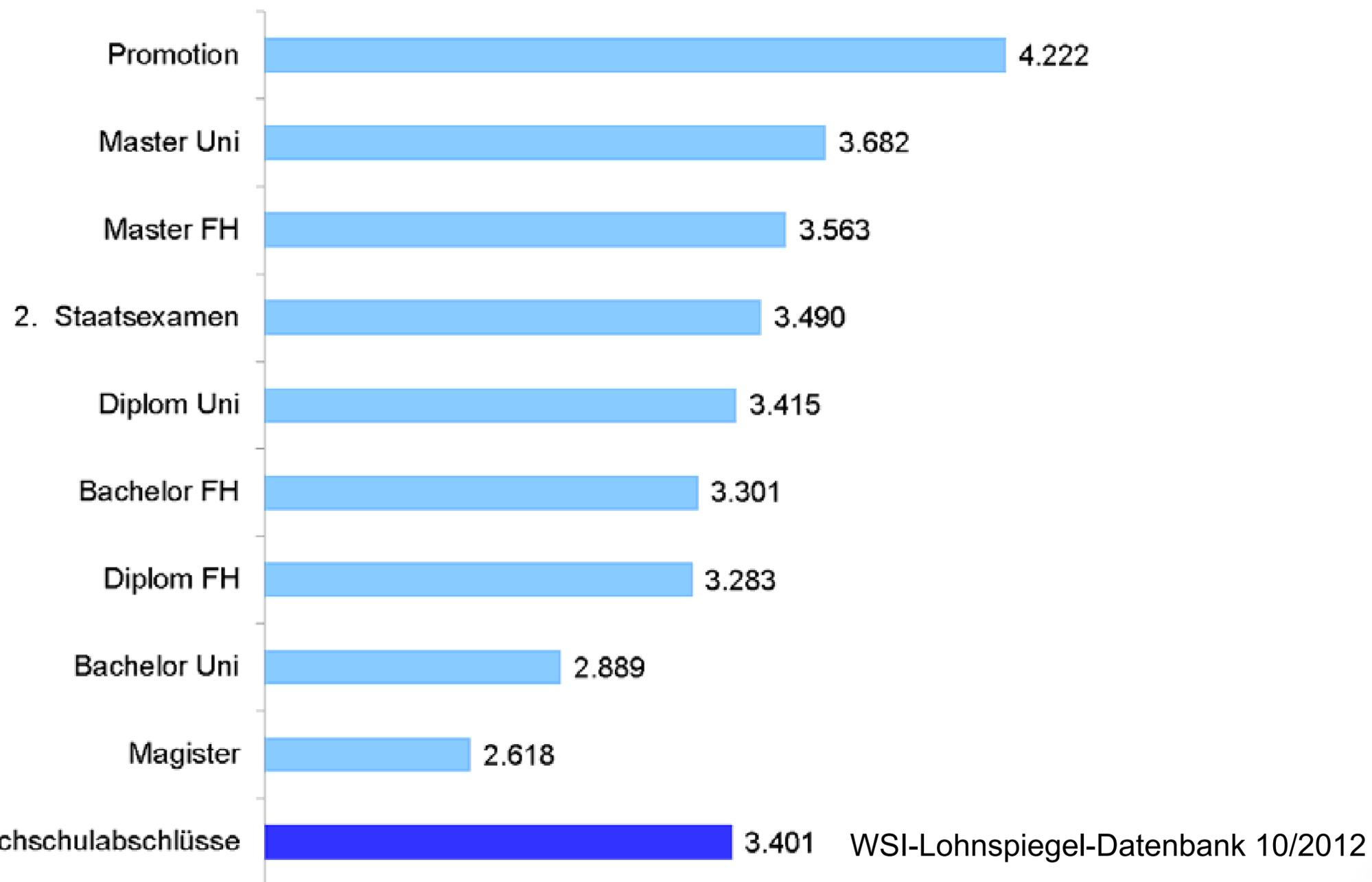
▶ Promotion:

- Wissenschaftler,
herausgehobene Führungspositionen
- Unabhängiges Arbeiten
- E13..E15 und höher

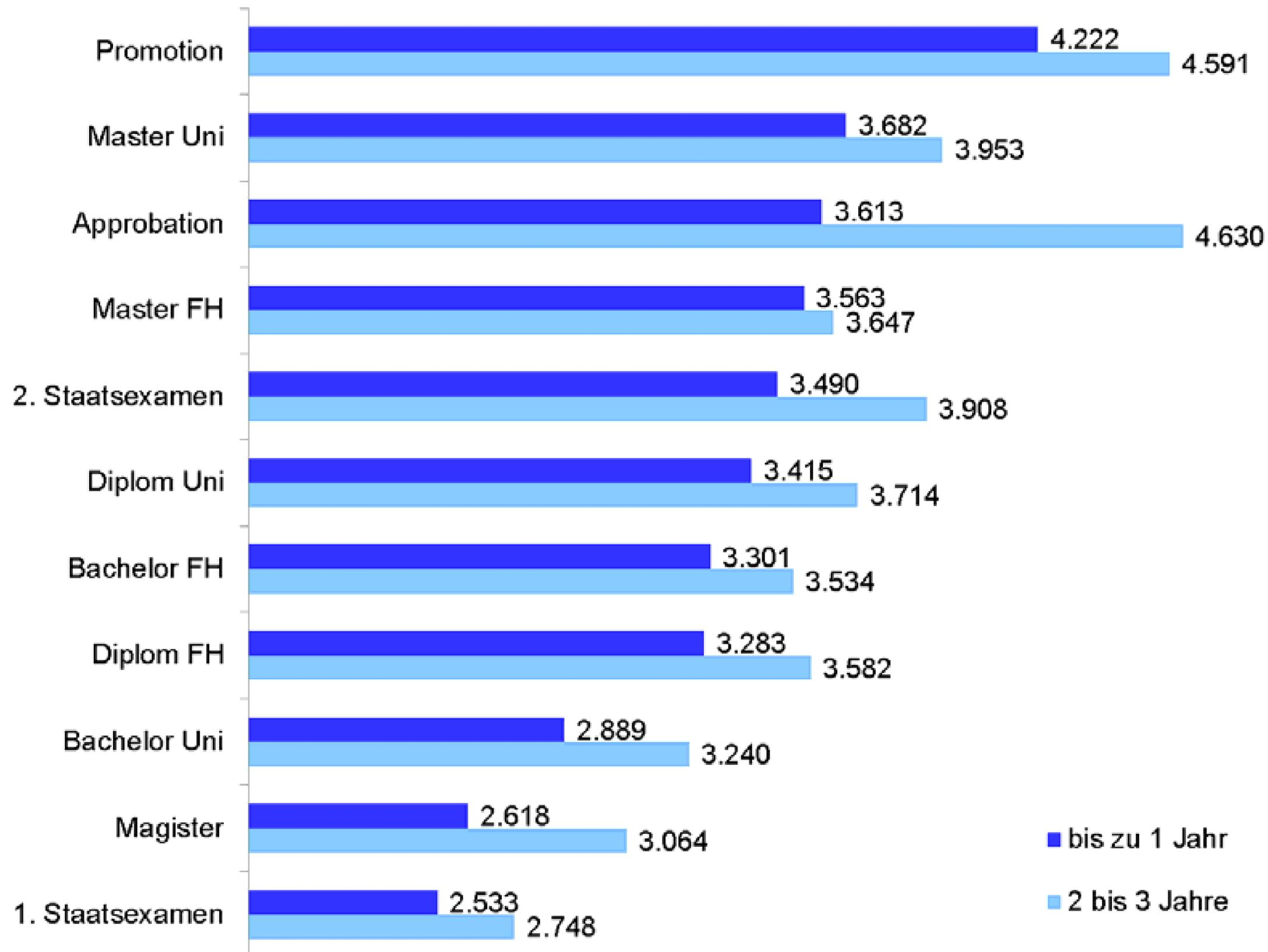
€	1	2	3	4	5	6
E 15	4297.75	4765.07	4941.07	5566.18	6039.56	
E 14	3891.16	4315.96	4564.80	4941.07	5517.62	
E 13	3587.71	3982.18	4194.60	4607.28	5177.75	
E 12	3233.48	3569.49	4067.14	4504.11	5068.51	
E 11	3128.79	3442.05	3690.86	4067.14	4613.36	
E 10	3018.29	3322.50	3569.49	3818.31	4291.71	
E 9	2686.75	2960.11	3099.71	3478.46	3794.05	
E 8	2523.90	2779.82	2896.13	3006.65	3128.79	3204.40
E 7	2372.68	2611.14	2768.18	2884.50	2977.58	3058.98
E 6	2331.97	2564.61	2680.94	2797.27	2872.87	2954.29

Genereller Arbeitsmarkt

- ▶ Bachelor-Absolventen von Universitäten: ø 2.889 Euro monatliches Brutto-Einkommen
- ▶ Bachelor-Absolventen von Fachhochschulen: ø 3.301 Euro monatliches Brutto-Einkommen

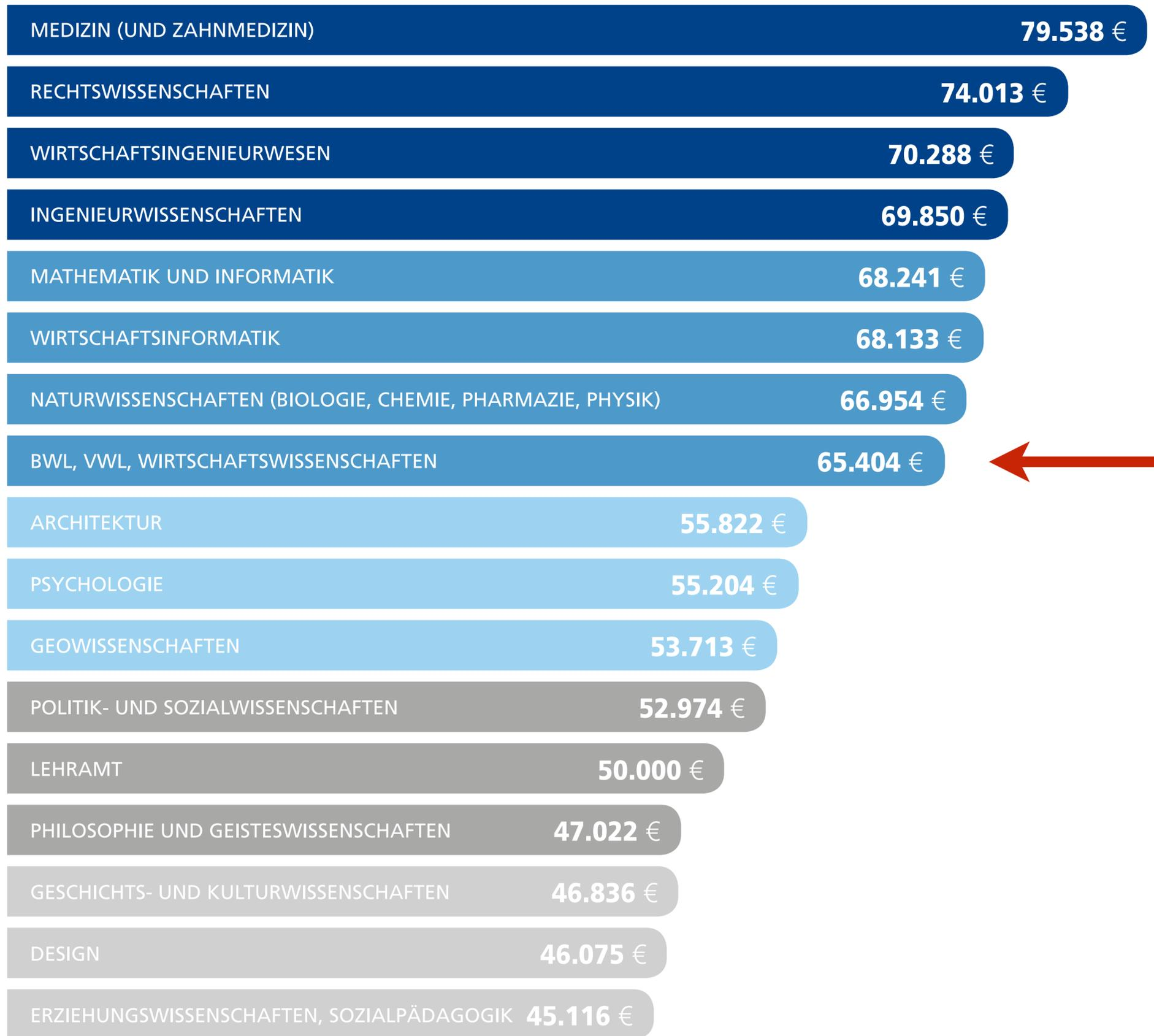


Monatseinkommen nach Hochschulabschluss und Berufserfahrung, in EUR 40h/Woche



WSI-Lohnspiegel-Datenbank 10/2012

Durchschnittsgehälter nach Studiengängen



StepStone GEHALTSREPORT 2017
FÜR FACH- UND FÜHRUNGSKRÄFTE

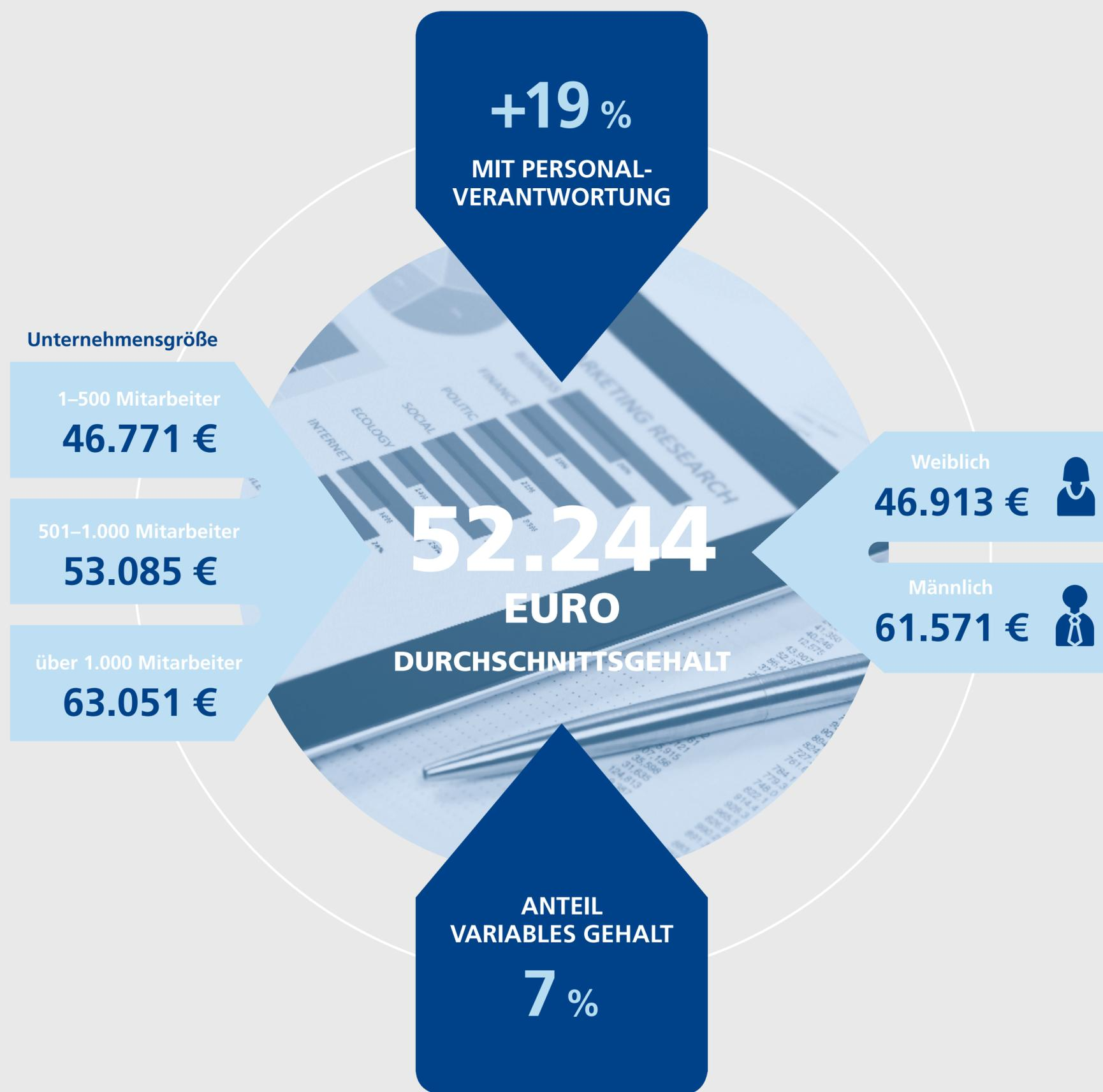
Bremen	40.291 €
Mecklenburg-Vorpommern	40.373 €
Hamburg	40.462 €
Berlin	40.749 €
Thüringen	40.823 €
Sachsen-Anhalt	41.165 €
Sachsen	41.206 €
Rheinland-Pfalz	41.220 €
Saarland	41.531 €
Brandenburg	41.804 €
Nordrhein-Westfalen	41.860 €
Hessen	41.963 €
Baden-Württemberg	42.317 €
Bayern	42.613 €
Schleswig-Holstein	42.677 €
Niedersachsen	42.738 €

Einstiegsgehälter der
Akademiker/innen
BWL, VWL,
Wirtschaftswissenschaftler
nach Region
p.a.



Gehaltsstudie alma-mater
2012, n=6.372

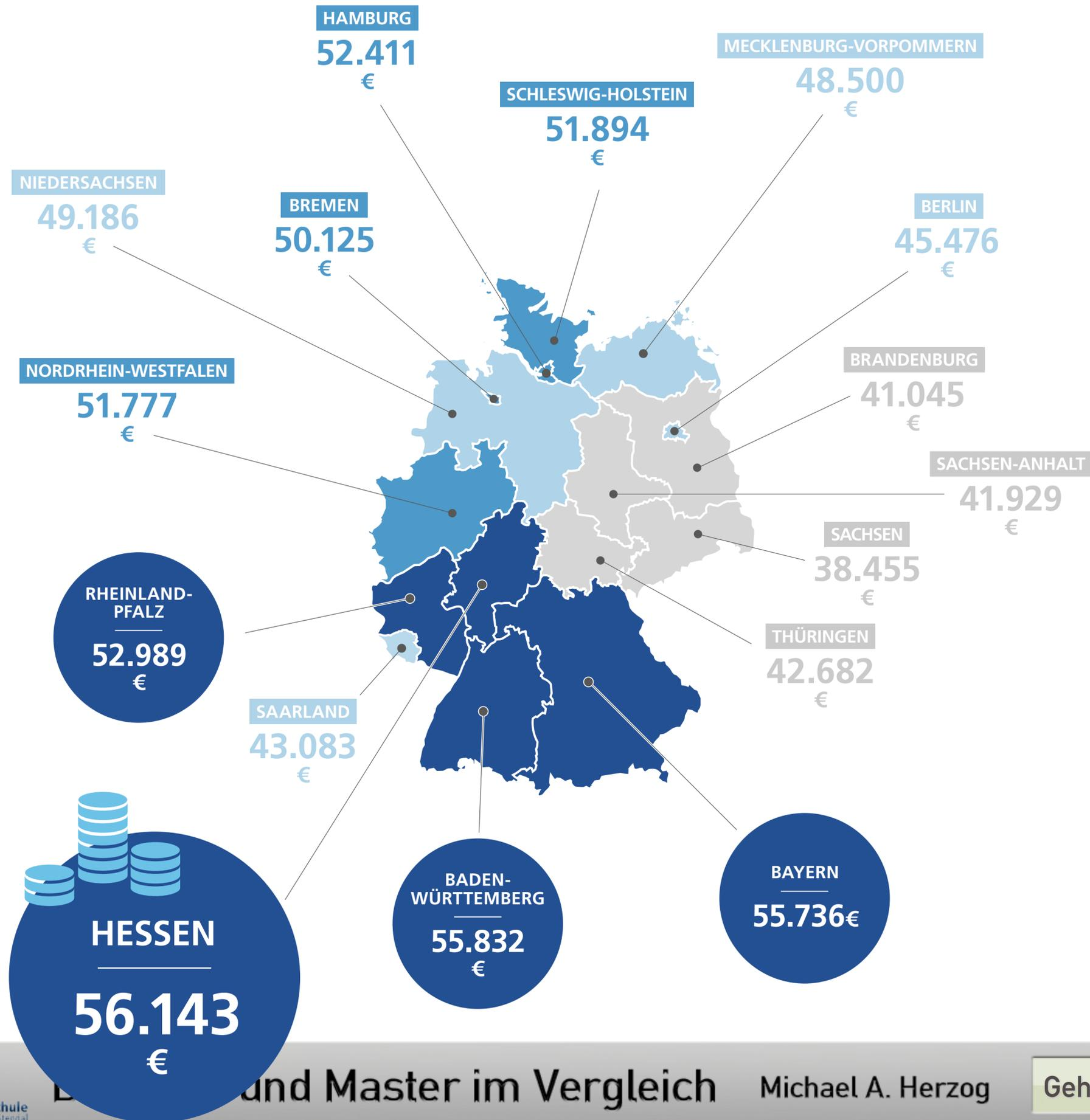
Marketing



StepStone GEHALTSREPORT 2017
FÜR FACH- UND FÜHRUNGSKRÄFTE

Die Gehälter beziehen sich auf das durchschnittliche Bruttojahresgehalt inkl. variabler Anteile.

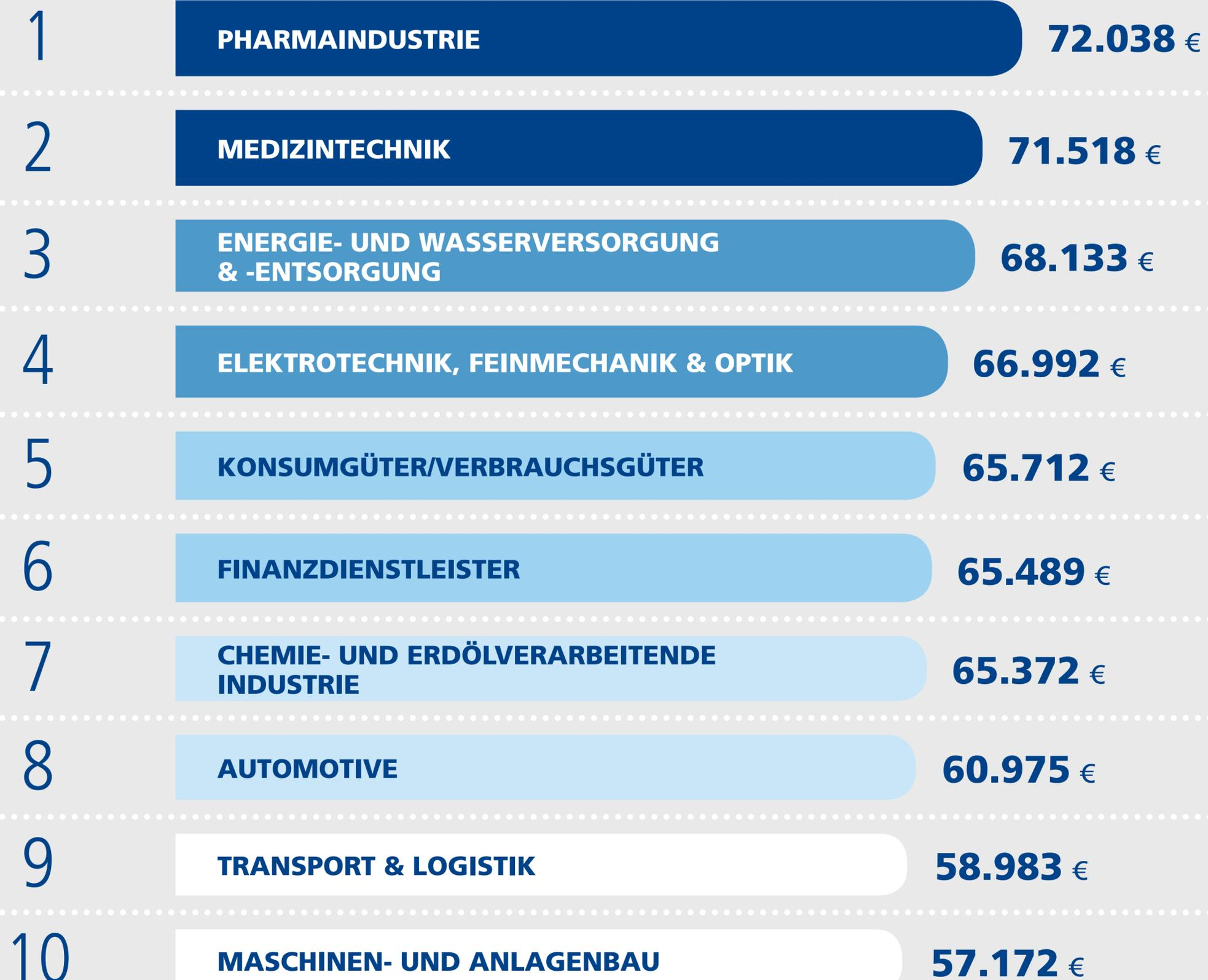
Marketing



StepStone GEHALTSREPORT 2017
FÜR FACH- UND FÜHRUNGSKRÄFTE

Die Gehälter beziehen sich auf das durchschnittliche Bruttojahresgehalt inkl. variabler Anteile.

Durchschnittsgehälter
im Marketing



StepStone GEHALTSREPORT 2017
FÜR FACH- UND FÜHRUNGSKRÄFTE

Die Gehälter beziehen sich auf das durchschnittliche Bruttojahresgehalt inkl. variabler Anteile.

Berufserfahrung

bis 2 Jahre

3–5 Jahre

6–10 Jahre

mehr als 10 Jahre

Durchschnittsgehälter

im Marketing



mit akademischem Abschluss

BRAND-MANAGEMENT, MARKENFÜHRUNG

47.917

53.816

68.879

77.818

CRM, DIREKT-MARKETING

41.353

51.271

62.354

69.860

31.000

29.000

36.583

38.906

EVENT-MANAGEMENT

37.625

39.172

42.409

50.792

24.333

32.250

49.750

59.000

JOURNALISMUS, REDAKTION

34.136

39.155

42.297

60.379

MARKTFORSCHUNG, MARKTANALYSE

37.130

46.558

60.263

74.786

ONLINE-MARKETING

36.685

44.109

53.981

62.313

32.357

35.923

38.800

50.833

PR, UNTERNEHMENS-KOMMUNIKATION

36.273

44.516

51.798

68.484

30.833

41.000

47.167

68.538

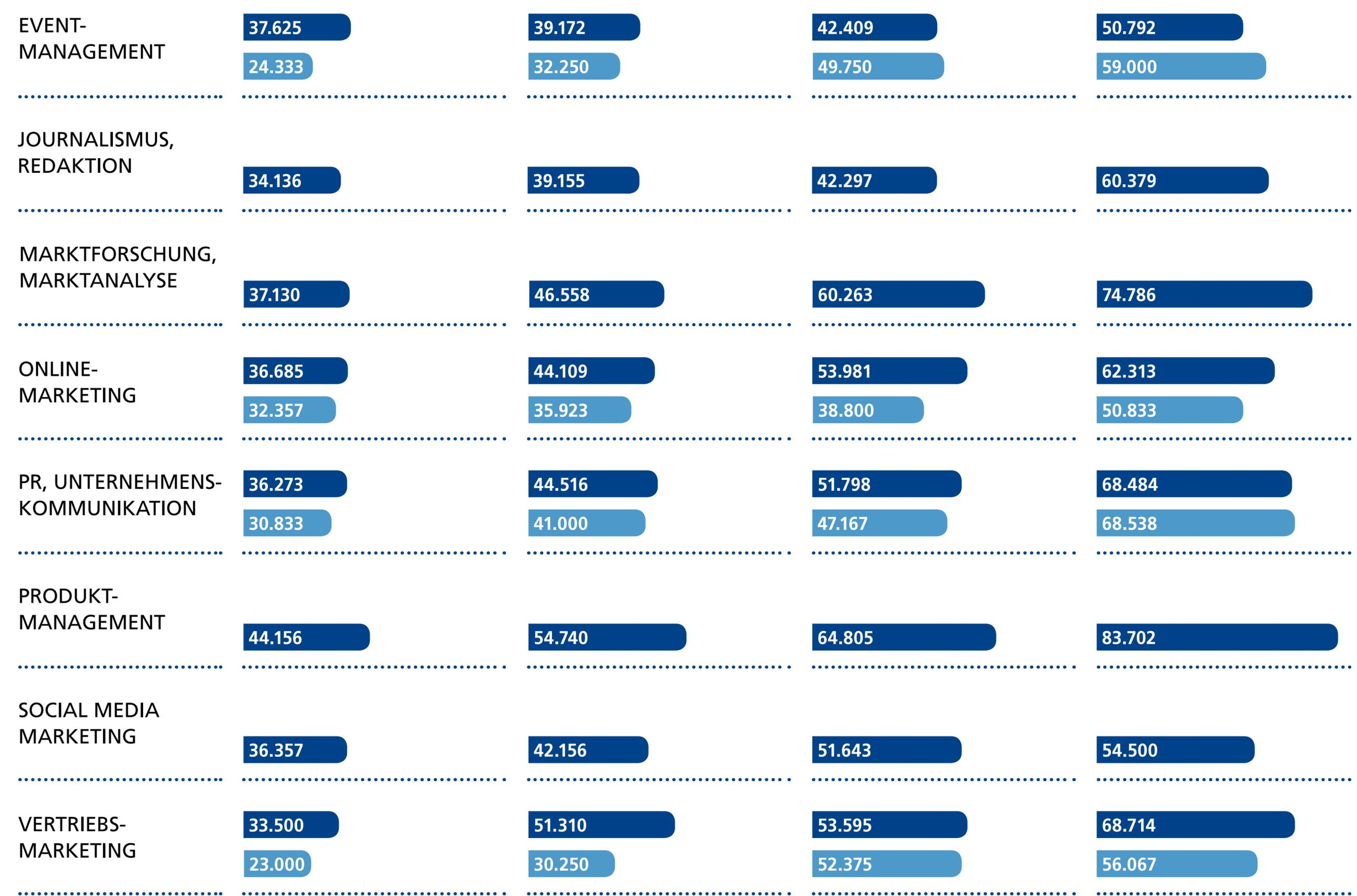
StepStone GEHALTSREPORT 2017 FÜR FACH- UND FÜHRUNGSKRÄFTE

Die Gehälter beziehen sich auf das durchschnittliche Bruttojahresgehalt inkl. variabler Anteile.

Durchschnittsgehälter im Marketing



mit akademischem Abschluss



StepStone GEHALTSREPORT 2017
FÜR FACH- UND
FÜHRUNGSKRÄFTE

Die Gehälter beziehen sich auf
das durchschnittliche
Bruttojahresgehalt inkl. variabler
Anteile.

Einstiegsgehälter für BWL, VWL, Wirtschaftswissenschaften, p.a.

Funktion	1. Quartil	Median	3. Quartil
Forschung und Entwicklung	40.000 €	43.500 €	46.000 €
Einkauf	38.000 €	42.000 €	45.000 €
Vertrieb	38.000 €	42.000 €	45.000 €
Finanzwesen, Controlling	38.000 €	42.000 €	45.000 €
Marketing	35.000 €	40.000 €	44.800 €
Personalwesen	36.000 €	40.000 €	45.000 €
Traineeprogramme	35.000 €	40.000 €	44.400 €
Gesamt ø	37.500 €	42.000 €	45.000 €

Gehaltsstudie alma-mater
2012, n=6.372

Marketing

+19 %
MIT PERSONAL-
VERANTWORTUNG

Unternehmensgröße

1-500 Mitarbeiter
46.771 €

501-1.000 Mitarbeiter
53.085 €

über 1.000 Mitarbeiter
63.051 €

52.244
EURO
DURCHSCHNITTSGEHALT

Weiblich
46.913 €

Männlich
61.571 €

ANTEIL
VARIABLES GEHALT
7 %

Vertrieb

+19 %
MIT PERSONAL-
VERANTWORTUNG

Unternehmensgröße

1-500 Mitarbeiter
52.117 €

501-1.000 Mitarbeiter
60.150 €

über 1.000 Mitarbeiter
67.959 €

57.955
EURO
DURCHSCHNITTSGEHALT

Weiblich
45.723 €

Männlich
64.374 €

ANTEIL
VARIABLES GEHALT
12 %

Personal

+17 %
MIT PERSONAL-
VERANTWORTUNG

Unternehmensgröße

1-500 Mitarbeiter
50.508 €

501-1.000 Mitarbeiter
54.803 €

über 1.000 Mitarbeiter
60.741 €

55.508
EURO
DURCHSCHNITTSGEHALT

Weiblich
50.974 €

Männlich
64.081 €

ANTEIL
VARIABLES GEHALT
8 %

Finanzen, Versicherungen, Banking

+30 %
MIT PERSONAL-
VERANTWORTUNG

Unternehmensgröße

1-500 Mitarbeiter
56.020 €

501-1.000 Mitarbeiter
62.722 €

über 1.000 Mitarbeiter
70.049 €

62.313
EURO
DURCHSCHNITTSGEHALT

Weiblich
51.155 €

Männlich
70.766 €

ANTEIL
VARIABLES GEHALT
9 %

Einkauf, Logistik

+19 %
MIT PERSONAL-
VERANTWORTUNG

Unternehmensgröße

1-500 Mitarbeiter
45.958 €

501-1.000 Mitarbeiter
54.767 €

über 1.000 Mitarbeiter
63.978 €

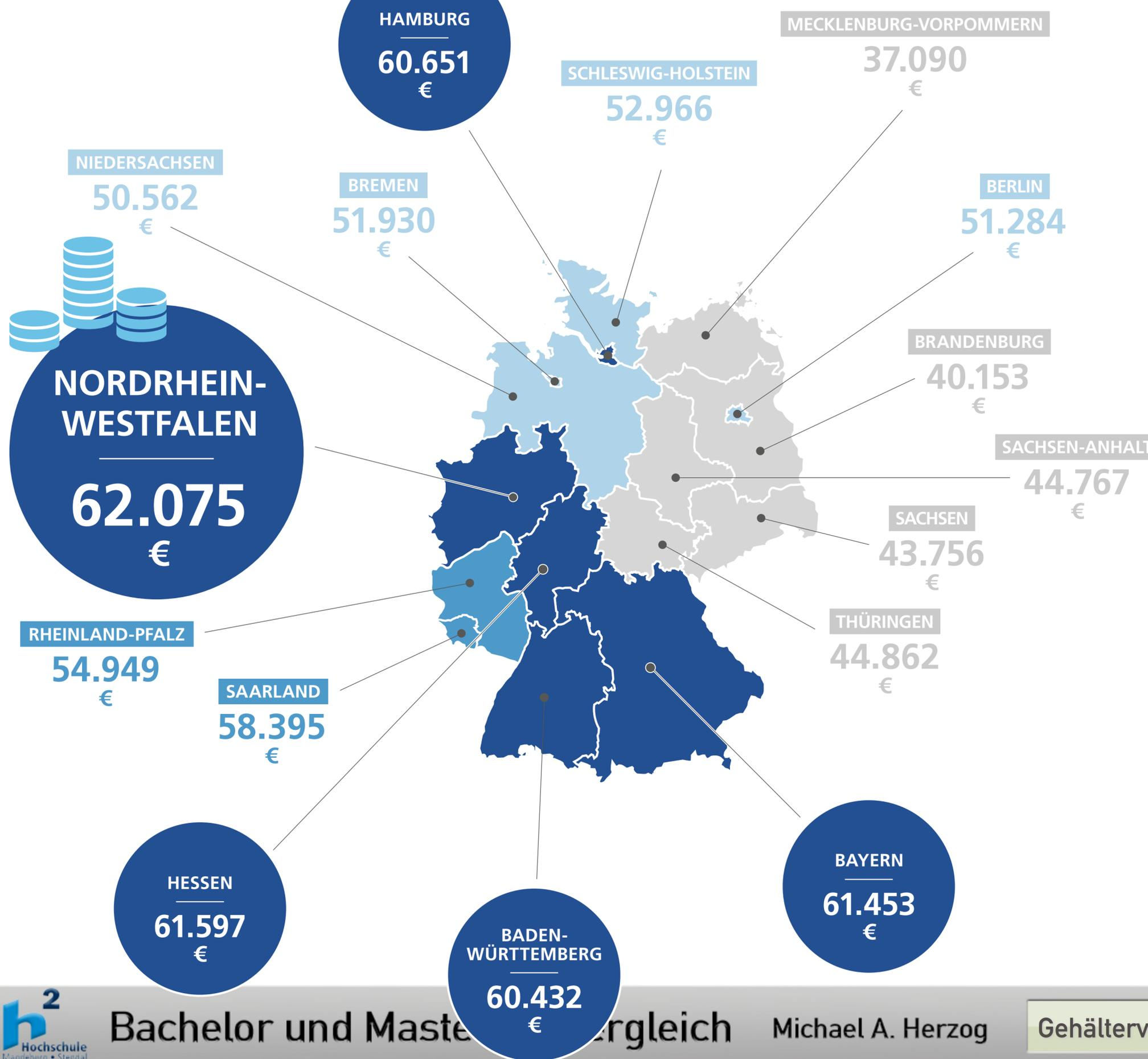
53.948
EURO
DURCHSCHNITTSGEHALT

Weiblich
45.133 €

Männlich
57.578 €

ANTEIL
VARIABLES GEHALT
8 %

Durchschnittsgehälter Vertrieb



StepStone GEHALTSREPORT 2017
FÜR FACH- UND
FÜHRUNGSKRÄFTE

Die Gehälter beziehen sich auf
das durchschnittliche
Bruttojahresgehalt inkl. variabler
Anteile.

Durchschnittsgehälter Transport und Logistik

Berufserfahrung

bis 2 Jahre

3–5 Jahre

6–10 Jahre

mehr als 10 Jahre

BESCHAFFUNGS-
LOGISTIK

43.000

34.250

49.100

39.556

52.600

40.429

66.385

46.683

DISTRIBUTIONS-
LOGISTIK,
TRANSPORT

43.500

27.857

47.500

34.500

61.656

42.500

68.700

42.868

EINKAUF

46.710

28.700

53.368

34.859

62.640

41.288

76.739

60.405

LAGERLOGISTIK

43.091

22.219

49.192

24.118

48.611

34.154

51.842

39.191

PRODUKTIONS-
LOGISTIK

47.250

34.167

56.958

39.333

63.250

38.864

59.875

54.871

SUPPLY-CHAIN-
MANAGEMENT

46.688

38.875

52.083

35.417

69.083

40.950

90.398

66.019

StepStone GEHALTSREPORT 2017
FÜR FACH- UND
FÜHRUNGSKRÄFTE

Die Gehälter beziehen sich auf
das durchschnittliche
Bruttojahresgehalt inkl. variabler
Anteile.



mit akademischem Abschluss



mit schulischem Abschluss

BWL Einstiegsgehälter 2011 (www.gehalt.de, Jahreslohn Brutto)

	q1	median	q3
Betriebswirtschaft Master	36.000 €	41.992 €	52.469 €
Betriebswirtschaft Bachelor	28.800 €	34.425 €	40.580 €
Juristen Master	33.600 €	42.379 €	51.996 €
Juristen Bachelor*			
Naturwissenschaftler Master	35.610 €	41.000 €	50.329 €
Naturwissenschaftler Bachelor	24.639 €	29.914 €	36.336 €
Ingenieure Master	38.967 €	44.200 €	50.963 €
Ingenieure Bachelor	35.547 €	39.957 €	44.853 €
Geisteswissenschaftler Master	26.479 €	33.227 €	39.911 €
Geisteswissenschaftler Bachelor	24.000 €	29.353 €	35.064 €

Einstiegsgehälter 2017 (www.gehalt.de, Jahreslohn Brutto)

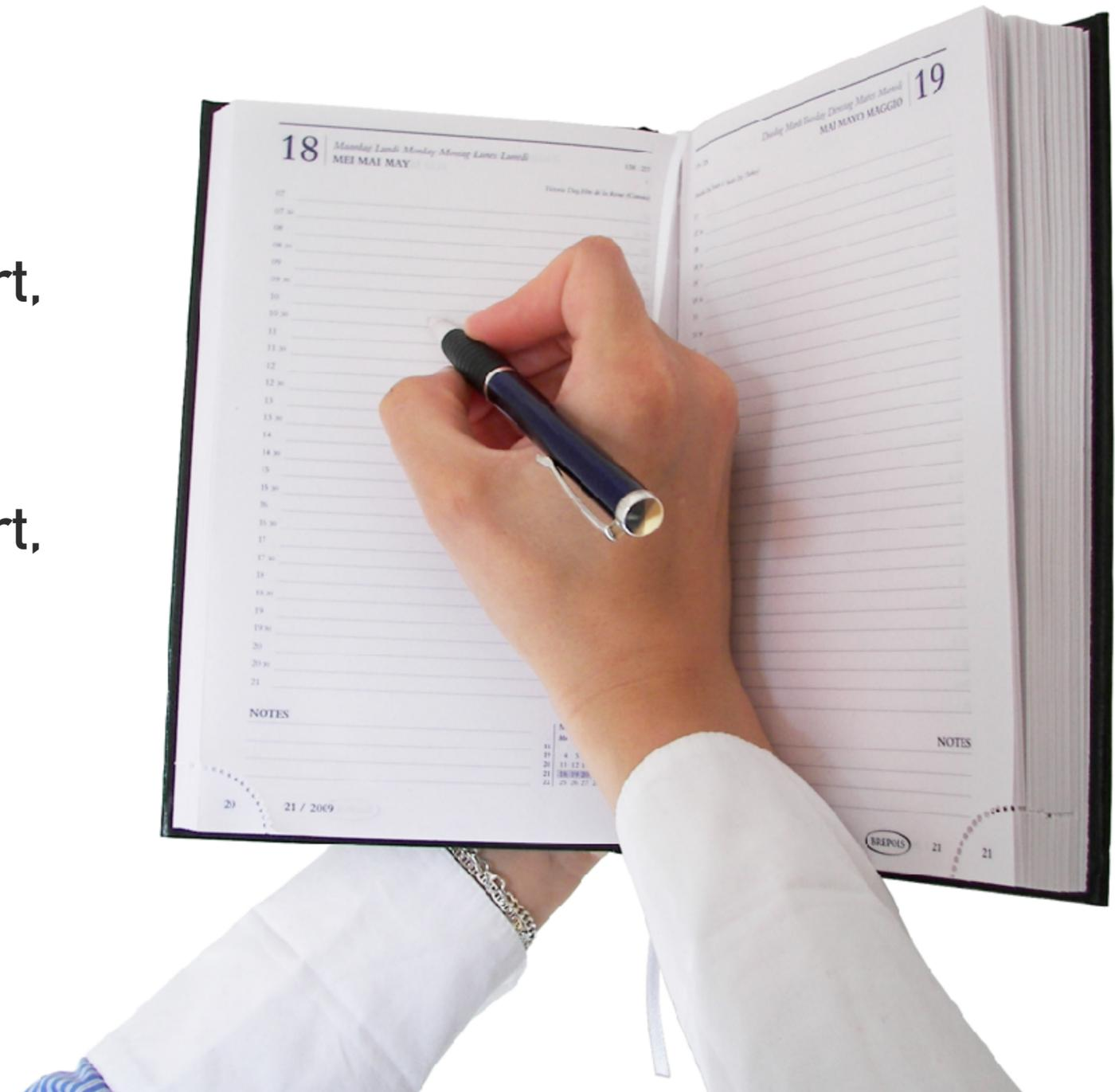
Top 10-Gehälter für Berufseinsteiger nach der Uni	Q1	Median	Mittelwert
Fondsmanager/in	49.261 €	56.303 €	64.830 €
Außendienst-Mitarbeiter/in	45.264 €	54.504 €	57.945 €
Risk Manager/in	47.782 €	55.032 €	57.378 €
(Key) Account-Manager/in	42.681 €	53.663 €	56.511 €
Cash-Manager/in / Treasurer	42.808 €	51.091 €	56.376 €
Beschäftigte in der technischen F & E	46.382 €	52.255 €	55.918 €
Rechtsanwalt / Rechtsanwältin	39.000 €	46.889 €	55.286 €
Unternehmensberater/in	45.429 €	50.154 €	55.014 €
Steuerberater/in und Wirtschaftsprüfer/in	46.233 €	54.487 €	54.981 €
Facharzt / Fachärztin	35.146 €	40.800 €	43.594 €

Einstiegsgehälter 2017 (www.gehalt.de, Jahreslohn Brutto)

Flop 10-Gehälter für Berufseinsteiger nach der Uni	Q1	Median	Mittelwert
Rezeptionist/in	22.153 €	24.434 €	26.393 €
Call Center-Mitarbeiter/in	20.771 €	23.602 €	27.050 €
Logopäde / Logopädin	23.682 €	27.234 €	27.673 €
Physiotherapeut/in	24.326 €	27.389 €	28.347 €
Übersetzer/in	27.337 €	29.083 €	30.107 €
Steuerfachangestellte/r	25.042 €	28.386 €	30.151 €
Grafiker/in	26.514 €	29.602 €	30.638 €
Verkäufer/in	23.187 €	27.766 €	31.267 €
Beschäftigte in der Produktion (Print, TV, Funk)	26.642 €	32.853 €	32.614 €
Kulturmanager/in	28.254 €	32.721 €	33.456 €

Psychologe / Betriebswirt (w/m) Personalentwicklung IDT Biologika GmbH	Dessau-Roßlau 12.12.2017	35.109 – 48.910 € Schätzt GEHALT.de
Psychologe / Betriebswirt (w/m) Organisationsentwicklung / Human Resources IDT Biologika GmbH	Dessau-Roßlau 12.12.2017	35.109 – 48.910 € Schätzt GEHALT.de
Kaufmann/Betriebswirt (m/w) mit Führungserfahrung für konjunkturunabhängigen Wachstumsmarkt Rainbow International Systemzentrale Deutschland GmbH	Magdeburg 26.09.2017	
Ingenieure m/w (Diplom/Master/Bachelor) Strom- und Wärmeerzeugung Stadtwerke Lutherstadt Wittenberg GmbH	Lutherstadt Wittenberg 15.12.2017	31.969 – 44.119 € Schätzt GEHALT.de
Projekteinkäufer (m/w) Schuberth	Magdeburg 16.12.2017	
Spezialist (m/w) Windparkplanung und -optimierung Enercon GmbH	Bremen, Aurich, Magdeburg 15.12.2017	50.992 – 70.485 € Schätzt GEHALT.de
Mitarbeiterin / Mitarbeiter Kosten- u. Leistungsrechnung / Entgeltverhandlungen (E 9 HTV-UK MD) Universitätsklinikum Magdeburg A.ö.R.	Magdeburg 07.12.2017	22.300 – 32.891 € Schätzt GEHALT.de
JUNIOR PRODUCT MANAGER (M/F) MAXON Computer GmbH	Friedrichsdorf 07.12.2017	36.837 – 51.324 € Schätzt GEHALT.de
Personalreferent (w/m), GH-B IDT Biologika GmbH	Dessau-Roßlau 08.12.2017	35.109 – 48.910 € Schätzt GEHALT.de
Verkäufer Lkw (w/m) im Verkaufsbüro Magdeburg MAN Truck & Bus Group	Magdeburg 14.12.2017	24.370 – 35.492 € Schätzt GEHALT.de

- ▶ **Master in den Wirtschaftswissenschaften studieren in Deutschland**
 - 55% der Bachelor Absolventen (Uni) bzw.
 - 30% der Bachelor Absolventen (FH)
- ▶ **Von den Master-Absolventen an Universitäten setzen 33% ein Studium (einschließlich Promotion) fort, 72% streben die Promotion an.**
- ▶ **Von den Master-Absolventen an Fachhochschulen setzen 13% ein Studium (einschließlich Promotion) fort, 32% streben die Promotion an.**





- ▶ 1,5 Jahre nach Studienabschluss sind 20 Prozent der Bachelor-Absolventen von Universitäten und 58 Prozent der Bachelor-Absolventen von Fachhochschulen ausschließlich berufstätig.
- ▶ Zugleich berufstätig und in einem weiteren Studium sind 44 Prozent der Bachelor-Absolventen von Universitäten und 71 Prozent der Bachelor-Absolventen von Fachhochschulen.
- ▶ Uni-Bachelor Absolventen sind gegenüber allen anderen Abschlüssen benachteiligt:
 - Relativ häufig befristet beschäftigt (55 Prozent gaben an, eine unbefristete Beschäftigung zu haben im Vergleich zu durchschnittlich 70 Prozent aller Abschlussarten).
 - Sie berichten häufiger, dass ihr Studienfach nicht zu den beruflichen Aufgaben passe (32 Prozent im Vergleich zu durchschnittlich 17 Prozent aller Abschlussarten).
- ▶ Alle Bachelor-Absolventen verdienen im Durchschnitt 15 Prozent weniger als Diplom-Absolventen!
- ▶ FH Master-Absolventen werden höher bezahlt als traditionelle Fachhochschul-Diplom-Absolventen.

Suche nach Beschäftigung


- ▶ 3,2 Monate benötigen Uni wie FH-Bachelor im Durchschnitt für die Jobsuche.

	Art des Abschlusses					
	BA-FH	MA-FH	DI-FH	BA-U	MA-U	DI/M-U
Kultur- und Sozialwissenschaften	3.1	3.1	3.1	3.3	3.7	3.9
Wirtschaftswissenschaften	2.6	2.7	3.4	2.9	3.0	3.0
Mathematik u. Naturwiss.	3.0	3.0	2.8	3.0	2.9	3.2
Informatik	2.6	2.6	2.4	2.4	2.2	2.2
Ingenieurwesen	2.4	4.1	2.2	2.6	3.2	2.4
Agrar-, Ernährungs- u. Forstwiss.	2.5	1.3	3.7	4.5	3.4	4.7

Frage F7: Wie viele Monate hat Ihre Suche nach einer ersten Beschäftigung insgesamt gedauert? Bitte berücksichtigen Sie keine Jobs, d.h. vorübergehende, studienferne Tätigkeiten zum Geldverdienen.

Quelle: INCHER-Kassel; KOAB-Absolventenbefragung 2009 (Jg. 2007)

Unbefristete Beschäftigung



	Art des Abschlusses					
	BA-FH	MA-FH	DI-FH	BA-U	MA-U	DI/M-U
Kultur- und Sozialwissenschaften	46	78	52	46	56	52
Wirtschaftswissenschaften	86	94	81	74	87	83
Mathematik u. Naturwiss.			54	51	72	67
Informatik	88		89	90	88	89
Ingenieurwesen	80	92	84	83	74	82
Agrar-, Ernährungs- u. Forstwiss.	71		70	50	65	56

Frage H6: Sind Sie derzeit unbefristet oder befristet beschäftigt? Dargestellt sind die Werte für unbefristete Beschäftigung.

Quelle: INCHER-Kassel; KOAB-Absolventenbefragung 2009 (Jg. 2007)

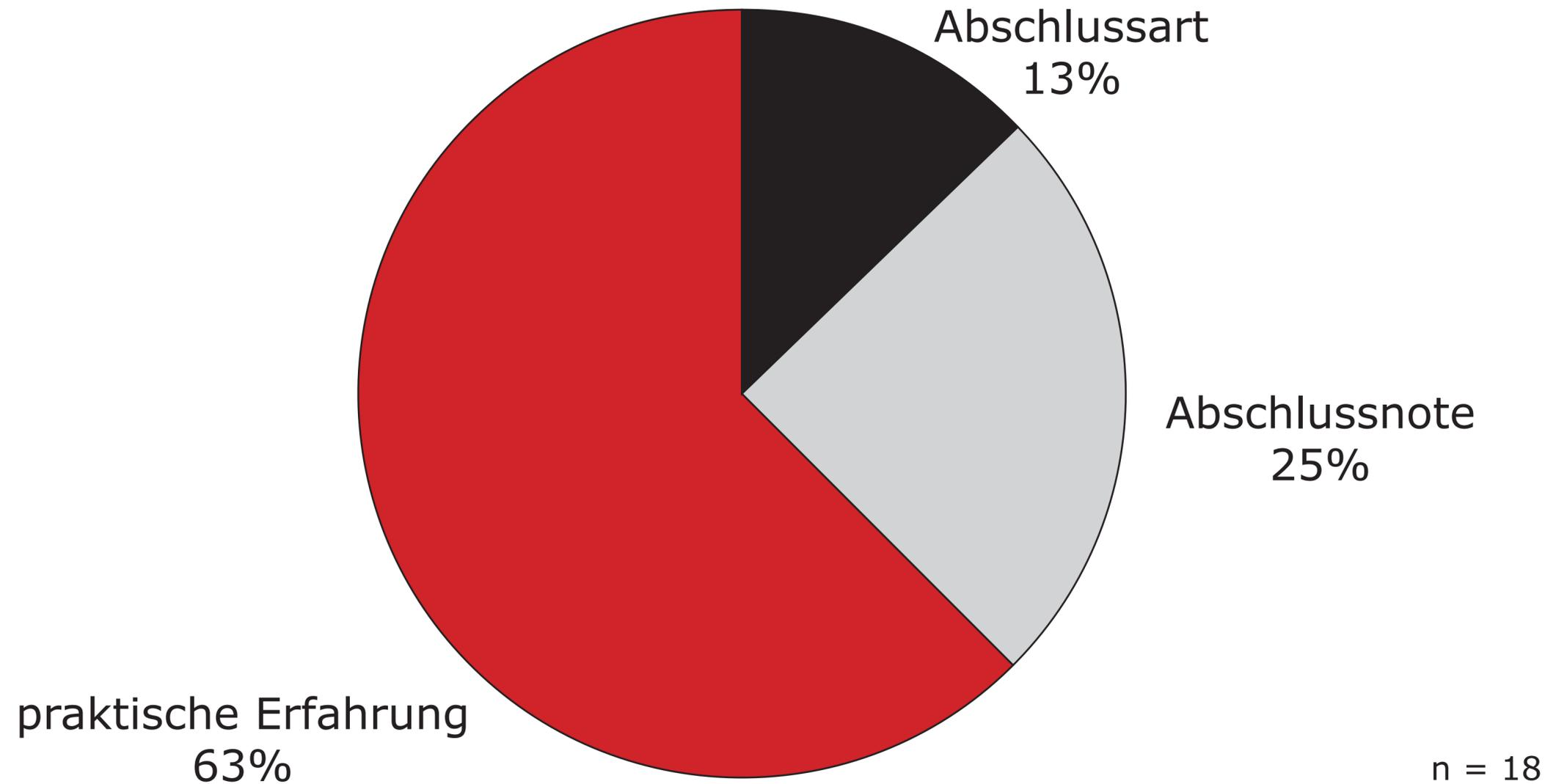
Situation der Absolventen aus Stendal (2013)

Absolventenbefragung 2013 (Abschlussjg. 2011): Ergebnisse für den Studiengang BA-STG Betriebswirtschaftslehre im Überblick (Forts.)

	Abschlussjg. 2011	Alle FHs 2011 BWL	Benchmark- Vergleich	Abschlussjg. 2009
Übergang Bachelor - Master				
Master nach dem Studium begonnen	68%	42%		20%
Master nach dem Studium geplant	9%	19%		n. abgefragt
Kein Wechsel der Hochschule für das Masterstudium nach dem Bachelor (nur Befragte, die bereits ein Master-Studium begonnen haben)	47%	29%	↑	0%
Stellensuche				
Dauer der Beschäftigungssuche (in Monaten)	3,2	3,1	→	1,0
Anzahl der kontaktierten Arbeitgeber bis zur Aufnahme der ersten Stelle	27,0	19,4	↓	5,6
Beschäftigungssituation zum Zeitpunkt der Befragung (Mehrfachnennungen)				
Nicht beschäftigt und arbeitssuchend	5%	4%	↓	0%
Regulär abhängig beschäftigt	32%	68%		80%
Selbstständig/ Freiberuflich	0%	3%		0%
Zweit- oder Aufbaustudium	55%	29%		0%
Berufliche Situation - nur Erwerbstätige				
Unbefristet beschäftigt	82%	74%	↑	100%
Vollzeit (>35h)	73%	89%	↓	80%
Bruttomonatseinkommen in € (nur Erwerbstätige in Vollzeit)	2.197	3.251	↓	2.500
Zufriedenheit mit der beruflichen Situation	53%	60%	↓	60%


Situation der Absolventen aus Stendal (2013)

Welchem der drei folgenden Kriterien messen Sie die größte Bedeutung bei - praktische Erfahrung, Abschlussart, Abschlussnote?



BWL in Stendal:
**Praxisorientierung
im Spitzenfeld seit 2015**

<https://ranking.zeit.de/che/de/studiengang/19160>



FAVORITEN

<input checked="" type="checkbox"/> <u>HS Anhalt/Bernburg</u>					
<input checked="" type="checkbox"/> <u>TH Brandenburg</u>					
<input checked="" type="checkbox"/> <u>HS Harz/Wernigerode</u>					
<input checked="" type="checkbox"/> <u>HS Magdeburg-Stendal/Stend.</u>	1190	—	●	—	●
<input checked="" type="checkbox"/> <u>HS Merseburg</u>	740	●	●	●	●
<input checked="" type="checkbox"/> <u>HS Nordhausen</u>	380	—	●	—	●
<input checked="" type="checkbox"/> <u>TH Wildau</u>	530	—	●	—	●
<input checked="" type="checkbox"/> <u>HS Wismar</u>	3650	—	●	—	●
<input checked="" type="checkbox"/> <u>Ostfalia HS/Wolfsburg - Fakultät Wirtschaft</u>	700	—	—	—	—

Kontakt zur Berufspraxis Bachelor [Pkt.] (F)
 Spitzengruppe
 10/10

6. Abschlussarbeiten mit Unternehmen, Bachelor [%] (F) ?

5. Internationale Ausrichtung Bachelor [Punkte] (F) ?

4. Unterstützung am Studienanfang (F) ?

3. Kontakt zur Berufspraxis Bachelor [Pkt.] (F) ?

2. Studiensituation insgesamt (S) ?

1. Studierende insgesamt (F) ?

SORTIERUNG

☰ **alphabetisch** ☰ nach Ranggruppen

☰ ☰ ☰ ☰ ☰ ☰

FAVORITEN

<input checked="" type="checkbox"/> <u>HS Anhalt/Bernburg</u>	950	●	●	●	●	65,1
<input checked="" type="checkbox"/> <u>TH Brandenburg</u>	840	●	●	●	●	56,1
<input checked="" type="checkbox"/> <u>HS Harz/Wernigerode</u>	1270	●	●	●	●	90,0
<input checked="" type="checkbox"/> <u>HS Magdeburg-Stendal/Stend.</u>	1190	—	●	●	●	77,1
<input checked="" type="checkbox"/> <u>HS Merseburg</u>	740	●	●	●	●	20,5
<input checked="" type="checkbox"/> <u>HS Nordhausen</u>	380	—	●	●	●	
<input checked="" type="checkbox"/> <u>Ostfalia HS/Wolfsburg - Fakultät Wirtschaft</u>	700	—	—	—	—	
<input checked="" type="checkbox"/> <u>TH Wildau</u>	530	—	●	●	●	92,2
<input checked="" type="checkbox"/> <u>HS Wismar</u>	3650	—	●	●	●	19,9



Arbeitsmarkt

Viele Eintritte in den Ruhestand zu erwarten

Erwerbstätige mit 55 Jahren und älter, Anteile an insgesamt (jeweils ExpertInnen)

Statistisches Bundesamt, Mikrozensus 2015

West

6.056 €	Maschinen-, Elektrotechnik, Entwicklung, Produktion (Techn. Ing.)	4.548 €
6.055 €	Human- und Zahnmedizin, Pharmazie	> 5.400 €
5.877 €	Management, Handel, Finanzen, Wirtschaftswiss.	4.424 €
5.592 €	Rechtsberatung, -sprechung, -ordnung	4.751 €
5.587 €	Naturwissenschaften	4.248 €
5.432 €	Experten insgesamt	4.359 €
5.357 €	Informatik	4.226 €
4.932 €	Verwaltung, Archiv- und Bibliothekswesen	4.470 €
4.535 €	Publizismus	3.814 €
4.454 €	Mediengestaltung, Werbung, Marketing	3.458 €
4.446 €	Lehre und Ausbildung	4.697 €
4.286 €	Psychologie	3.628 €
4.112 €	Land-, Tier-, Forstwirtschaft, Gartenbau	3.250 €
3.728 €	Sozialarbeit, -pädagogik, -beratung	3.113 €
3.024 €	Fachkräfte mit Berufsausbildung insgesamt*	2.286 €

Ost

Arbeitsmarkt

Mittleres monatliches Bruttoentgelt von sozialversicherungspflichtig Vollzeit-Beschäftigten

Bundesagentur für Arbeit, Angaben für das Jahr 2016

Akademiker/innen (2,6%)

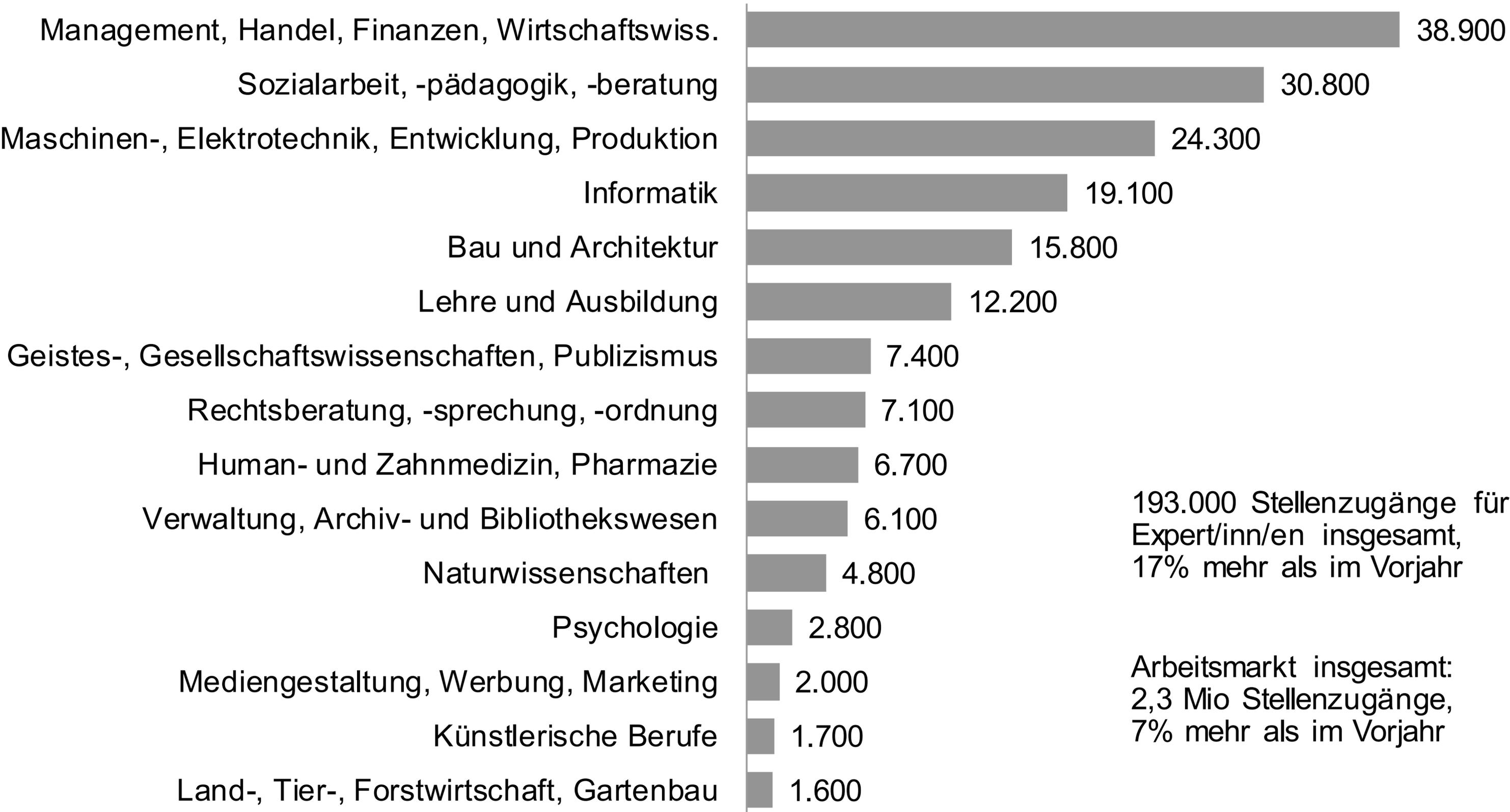
Insgesamt (6,8%)



- bis 2%
- über 2% bis 4%
- über 4% bis 6%
- über 6% bis 8%
- über 8% bis 10%
- über 10%

**Arbeitsmarkt
Vollbeschäftigung
bei Akademikern!**

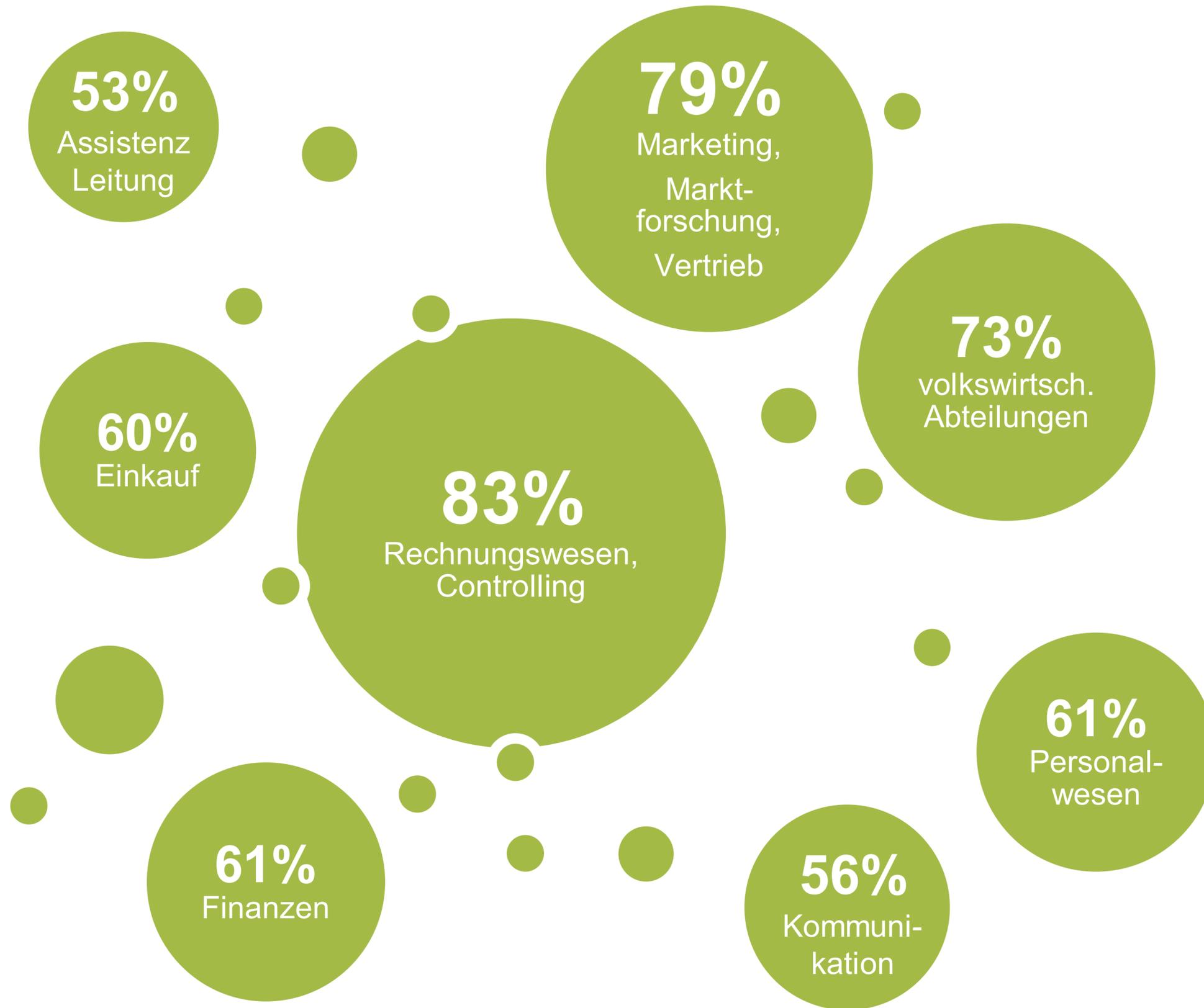
Bundesagentur für Arbeit,
Angaben für das Jahr 2016



193.000 Stellenzugänge für Expert/inn/en insgesamt, 17% mehr als im Vorjahr

Arbeitsmarkt insgesamt: 2,3 Mio Stellenzugänge, 7% mehr als im Vorjahr

Zugänge gemeldeter Arbeitsstellen (Jahressumme) für Expert/innen in akademischen Berufen Bundesagentur für Arbeit, Angaben für das Jahr 2016



Arbeitsmarkt

Einsatzbereiche für Bachelor Wirtschaftswissenschaften

IW-Personalpanel 2014, Anteile bezogen auf Unternehmen, die bereits Bachelor eingestellt haben und für die der jeweilige Bereich relevant ist.



Arbeitsmarkt + Karriere

Leistungsmotivation und Identifikation sind wichtig!

Auswahlkriterien für höhere Fach- und Führungspositionen
IW-Personalpanel 2014

	Bachelor	Master
Universität	33.200 Euro	43.600 Euro
Fachhochschule	39.100 Euro	44.100 Euro

Bachelor oder Master?

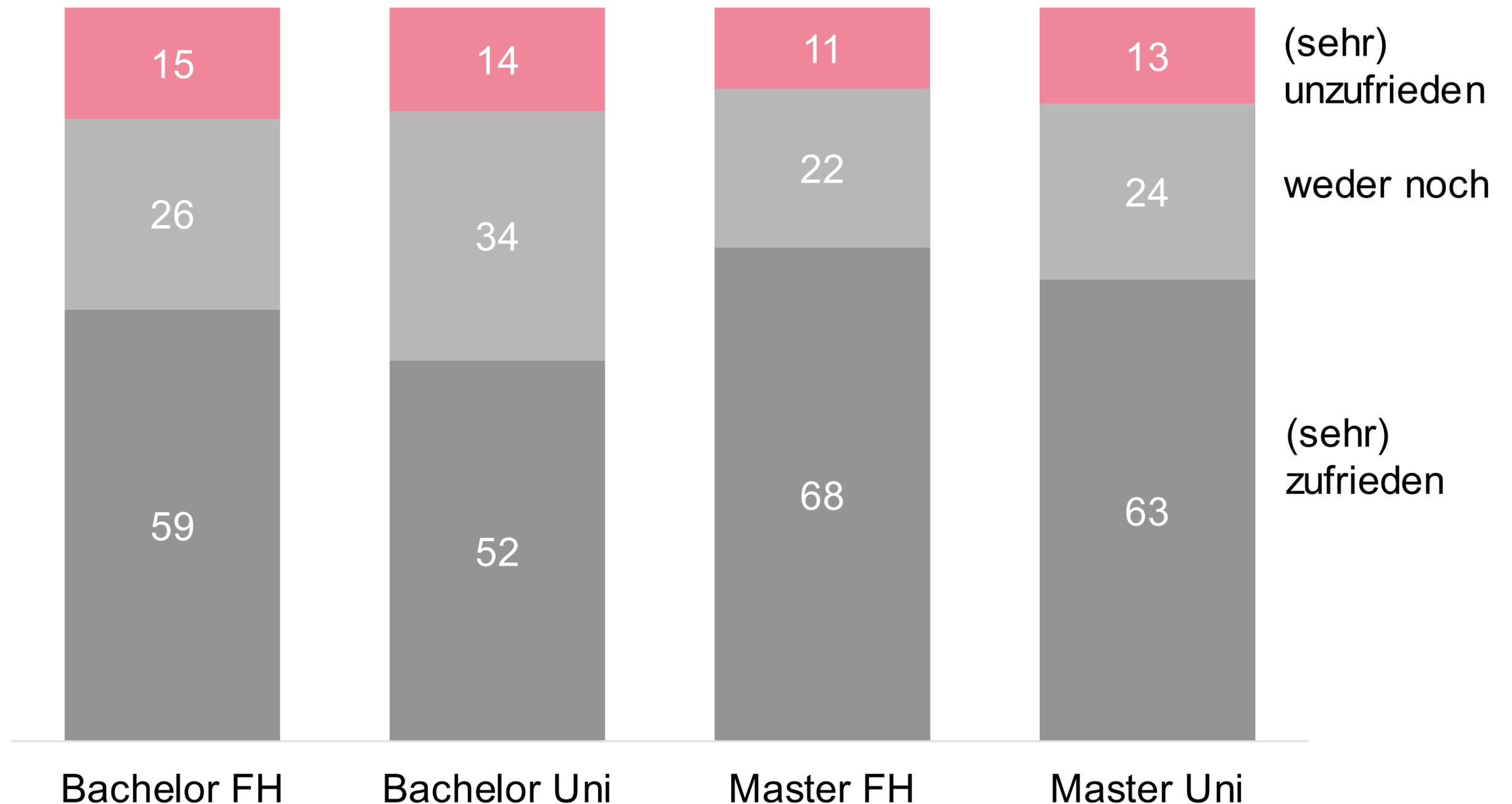
Einstiegsgehälter der
AbsolventInnen

Bundesagentur für Arbeit, Angaben für das Jahr 2016

Bachelor oder Master?

Master häufiger zufrieden als Bachelor

Zufriedenheit mit der beruflichen Situation, Anteile in Prozent, Absolvent/inn/en ca. 1,5 Jahre nach dem Abschluss
DZHW, Befragung des Absolventenjahrgangs 2011



STUDIENANGEBOT	HOCHSCHULE	STUDIENZIEL	DAUER	START	+	↔
CONTROLLING UND RISIKOMANAGEMENT	UNIVERSITÄT SIEGEN	Master of Science	4 Sem.	SS / WS	<input type="checkbox"/>	<input type="checkbox"/>
FINANZDIENSTLEISTUNGEN/ RISIKOMANAGEMENT	HOCHSCHULE FÜR TECHNIK UND WIRTSCHAFT BERLIN	Master	3 Sem.	nur SS	<input type="checkbox"/>	<input type="checkbox"/>
RISIKOMANAGEMENT	HOCHSCHULE MAGDEBURG-STENDAL (FH)	Master of Arts	4 Sem.	nur WS	<input type="checkbox"/>	<input type="checkbox"/>
RISIKOMANAGEMENT UND COMPLIANCEMANAGEMENT	HOCHSCHULE FÜR ANGEWANDTE WISSENSCHAFTEN - FACHHOCHSCHULE DEGGENDORF	Master	3 Sem.	SS / WS	<input type="checkbox"/>	<input type="checkbox"/>